

BOLETÍN INFORMATIVO PARQUE NACIONAL TORRES DEL PAINE

AGOSTO 2024





ESTIMADO/ESTIMADA VISITANTE

En Chile, el objetivo principal de los parques nacionales es proteger los ambientes naturales y procesos evolutivos que ocurren en su interior, además de conservar su patrimonio cultural y escénico. Por ello, solo se autoriza la realización de actividades de educación, investigación o recreación en la medida que sean compatibles con nuestro objetivo de conservación (Ley 21.600). La normativa detallada a continuación se inspira en la protección de los recursos de este parque y en las precauciones que debe considerar para que su visita sea segura. Las condiciones climáticas de la Patagonia son variables e impredecibles.

¡Ayúdenos a cuidar nuestro patrimonio natural!
Parque Nacional Torres del Paine

Permita que los animales salvajes permanezcan salvajes

Circule por los senderos establecidos en el mapa oficial. No los hostigue, ni interfiera en su ciclo biológico. Manténgase a una distancia prudente por su propia seguridad.



Fotografía: Heriberto Yaeger

©Fotografía por guardaparques PNTP, 13/09/2023

RECOMENDACIONES CONDICIONES INVERNALES PARQUE NACIONAL TORRES DEL PAINE



CONDICIONES INVERNALES

Prepárate para un escenario de invierno con senderos cubiertos de hielo y nieve (20, 30 o más cm de nieve).

EQUIPO ESENCIAL

Equipo para bajas temperaturas: Ropa de abrigo, guantes, gorro, botines caña alta, bastones, microcrampones, sistema tres capas, botiquín personal, entre otros.



SEGURIDAD

Escucha a los guardaparques y sigue sus recomendaciones. Minimiza posibilidades de accidentes, ya que, el centro asistencial más cercano se encuentra en Puerto Natales. Siempre prioriza tu seguridad.

PLANIFICACIÓN

Antes de tu viaje, consulta las condiciones climáticas en Windguru, Windy y MountainForecast. Ten en cuenta que los movimientos de vehículos pueden ser más lentos y problemáticos debido a las condiciones invernales.



PRECAUCIÓN EN LAS CAMINATAS

Las condiciones invernales pueden dificultar las operaciones de rescate, así que, camina con precaución. Planifica tus viajes con tiempo suficiente para no sentirte apurado.





PARQUE NACIONAL TORRES DEL PAINE

HORARIOS DE ATENCIÓN

ENERO - FEBRERO

07:00 - 21:00

MARZO

07:00 - 20:00

ABRIL

08:00 - 19:00

MAYO - SEPTIEMBRE

08:30 - 18:00

OCTUBRE - DICIEMBRE

07:00 - 21:00

WWW.PARQUETORRESDELPAINE.CL



PARQUE NACIONAL TORRES DEL PAINE

INGRESOS HABILITADOS


PORTERÍA LAGUNA AMARGA OPERATIVA

PORTERÍA SERRANO OPERATIVA

PORTERIA SARMIENTO RUTA CERRADA

• SE CONFIRMARÁ FECHA DE REAPERTURA

WWW.PARQUETORRESDelpaine.cl



MÉTODO DE INGRESO TORRES DEL PAINE

Agilice su ingreso y evite demoras comprando su entrada con anticipación en la página WWW.PASESPARQUES.CL. Una vez realizada la compra se generará un código QR el que podrá llevar impreso o en forma digital acompañado de su cédula de identidad o pasaporte el día de su visita, el que será verificado por un Guardaparques.

Ante cualquier inconveniente con su compra existe un correo de soporte que puede contactar directamente a la dirección INFO.PASES@CONAF.CL



**pases
parques
nacionales**

Adquiere aquí tu pase a Torres del Paine y a más de 60 Parques Nacionales de Chile

Al ingresar al Parque Nacional deberá presentar al personal de Guardaparques su pase (código QR) para validar su ingreso.

Tarifas 2024

Visitante Nacional

Tiempo de estadía	< 12 años y > 60 años	> 12 años y < 18 años y personas con discapacidad	> 18 años hasta 59 años
< de 3 días	Liberado	\$5.000 / us \$6,00	\$9.000 / us \$10,00
> de 3 días	Liberado	\$7.500 / us \$8,00	\$13.000 / us \$14,00

Visitante Extranjero

Tiempo de estadía	< 12 años	> 12 años y < 18 años y personas con discapacidad	> 18 años
< de 3 días	Liberado	\$16.000 / us \$20,00	\$31.200 / us \$39,00
> de 3 días	Liberado	\$44.500 / us \$56,00	\$44.500 / us \$56,00

WWW.PARQUETORRESDELPAIN.CL

DATOS IMPORTANTES A CONSIDERAR PARA SU VISITA:



La estación de salud rural opera de lunes a viernes con turnos de fin de semana por medio, teniendo como base Villa Monzino en la Administración del Parque. Cuando no exista servicio en el Parque, será cubierto desde la localidad de Cerro Castillo o Cerro Guido.



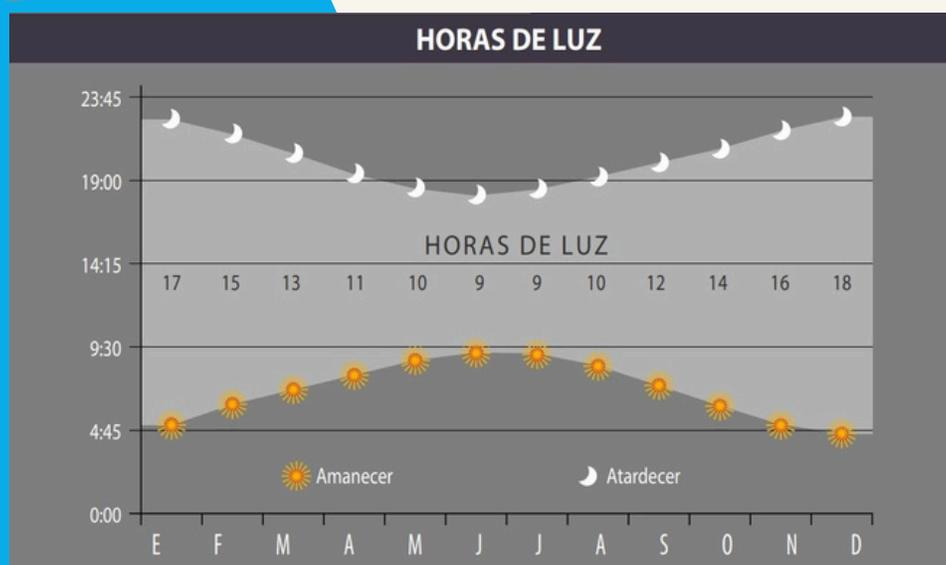
El servicio de transporte regular de pasajeros turísticos del tipo regular comenzará a operar sus servicios a partir de la primera semana de septiembre 2024.



En temporada invernal los servicios sanitarios de uso público dispuestos en los distintos sectores del Parque, se mantendrán cerrados entre las 18:00 y 08:00 horas de cada día aproximadamente. Independiente de lo señalado las temperaturas extremas ocasionan el congelamiento de los sistemas de abastecimiento de agua para el consumo y uso humano afectando el normal funcionamiento de los sanitarios.



Los horarios de cierre y apertura de los distintos senderos, podrán ser modificados o ajustados a medida que avanza la temporada, debido principalmente a las horas luz disponibles



LO QUE DEBE SABER PARA UNA BUENA Y SEGURA VISITA A SUS AREAS SILVESTRES PROTEGIDAS



No está permitido el ingreso a zonas o áreas que no existan senderos debidamente señalizados.



Si está cerca de fauna, no se aproxime mantenga su distancia pues su presencia podría perturbar su comportamiento. No lo toque y jamás lo alimente. Mantenga a los niños siempre cerca de un adulto.



Considera que es frecuente la presencia de fuertes vientos, por lo que se recomienda no ingresar en zonas con mayor exposición o que ya se encuentren cerrados, para evitar daños en las personas. Cuando el viento supere de los 80 Km/hora, podrán ser cerrados algunos senderos mientras dure la condición de inseguridad para las personas.



Reduce la velocidad de conducción al interior del parque los caminos son angosto, sinuoso y con ripio suelto en época estival y durante la época invernal presenta nieve y hielo, además existe fauna silvestre en la vías. Evita accidentes, conduce a la defensiva.



Siempre escucha las recomendaciones de los Guardaparques, ante cualquier información, no dude en acercarse a ellos a su guardería mas cercana



Las áreas silvestres son áreas agrestes, por lo que gran parte de la seguridad parte por el autocuidado. Aun cuando no representa grandes peligros para las personas, puede generar dificultades dependiendo de la zona visitada. Existen áreas cubiertas por bosques; lugares pedregosos y rocas sueltas, entre otros. Por lo demás la ayuda, auxilio o evacuación puede tomar tiempo dependiendo del lugar.

LO QUE DEBE SABER PARA UNA BUENA Y SEGURA VISITA A SUS AREAS SILVESTRES PROTEGIDAS



Prepara tu viaje, previo a iniciar una excursión los visitantes y Guías deben informarse a cabalidad en cuanto a dificultad, condiciones climáticas tiempo a emplear en su recorrido y los horarios de cierre de los senderos.



Toda persona que ingrese a los senderos, deberá estar provisto del vestuario adecuado considerando las condiciones de clima adverso y condiciones cambiantes que se pueden presentar. Esto es fundamental para su seguridad y también para su disfrute del recorrido



No está permitido ensuciar, arrojar o abandonar basura, materiales o desechos de cualquier índole al interior del Parque, lo cual está sancionado por la Ley 21.123. Toda su basura debe regresar con usted a centro urbano más cercano



No está permitido el ingreso de animales domésticos (mascotas), a excepción de aquellos que sirven de lazarillo y cuentan con la debida documentación o respectivos certificados sanitarios.



NO está permitido el uso de cocinillas, fogatas o emplear fuentes de calor en cualquier lugar del Parque. Solo se podrán utilizar en sitios habilitados. La persona que sea sorprendida infringiendo esta normativa, será expulsada del Parque y puesto a disposición de la autoridad correspondiente, según lo establece la Ley 20.653, la cual considera sanciones en multas de 11 a 50 Unidades Tributarias Mensuales o la pena de presidio en su grado mínimo a medio.



LO QUE DEBE SABER PARA UNA BUENA Y SEGURA VISITA A SU AREAS SILVESTRE PROTEGIDA



El uso de drones esta prohibido dentro del Parque Nacional



No esta permitido la natación o el ingreso a los cuerpos de agua.



El parapente, salto base y paracaidismo son actividades NO permitidas en todo el Parque




No está permitida la navegación ni el uso recreativo en los cuerpos de agua



Respete el límite de velocidad establecido por la autoridad. De lo contrario, corre el riesgo de perder el control del vehículo o atropellar a la fauna silvestre que se desplaza libremente por el sector. Manténgase a la derecha del camino para evitar choques frontales en curvas. Permanezca atento a las condiciones del camino y el clima




Los lugares habilitados para motorhome son: Camping Pehoe - Camping Serrano y Camping Laguna Azul, los cuales cuentan con lugares y servicios disponibles. Excepcionalmente podrán ser utilizados, si los baños públicos se encuentra habilitados, los estacionamientos de Administración y Pingo, los cuales no posee ningún tipo de servicio extra. NO podrán realizarse además descargas de baños en éstos lugares



SENDEROS HABILITADOS




Los senderos atraviesan el hábitat de muchas especies. Transite por ellos silenciosamente para disfrutar los sonidos de la naturaleza. No está permitido reproducir música con altavoces ni correr en ellos. Si sufre de vértigo, considere que entre las guarderías Grey y Paso existen dos puentes colgantes con altura superior a 40 metros.





¡AVISO!




Sendero "Base Torres "

Desde el 01 de Septiembre NO será obligatorio el ingreso con guía habilitado, si bien esto es recomendado. Por otro lado, SI será obligatorio el uso de microcrampones y bastones de trekking, esto hasta que las condiciones del sendero lo exijan.

Mes	Ingreso máximo desde Portería Laguna Amarga	Cierre desde Mirador Torres*
Octubre – Noviembre	09:30	15:00
Diciembre – Enero – Febrero	10:00	16:00
Marzo – Abril	09:30	15:00
Mayo – Junio – Julio – Agosto**	09:00	14:00



¡AVISO!



Sendero "W"

Seguirá siendo obligatoriedad del uso de Guía Habilitado hasta el día 30 de Septiembre. Desde el 01 de Octubre se podrá ingresar a éste sendero sin ésta restricción.



OTROS SENDEROS

SENDERO PORTERIA SARMIENTO - LAGUNA AMARGA:

Ingreso solo con Guía debidamente habilitado. Sendero unidireccional desde Portería Sarmiento a Portería Laguna Amarga saliendo directamente en portería, sector cortado cerrado por recuperación. Única vía de acceso a Portería Sarmiento por el interior del Parque, mientras se mantenga cerrada la ruta exterior.

SENDERO LAGUNA VERDE - PUENTE WEBER

Ingreso solo con Guía debidamente acreditado. Sendero bidireccional.



SENDERO GUARDERIA PINGO - CHORRILLO LOS SAMONE - MIRADOR ZAPATA. CERRADO

Este sendero se encontrará cerrado para todo tipo de actividad por toda la temporada invernal. Su visita **será posible desde el 02 de Octubre** con la restricción de guía habilitado



HORARIOS DE INGRESO Y CIERRE

SENDERO	HORARIO MÁXIMO DE INGRESO		HORARIO DE CIERRE	
	ÉPOCA ESTIVAL	ÉPOCA INVERNAL	ÉPOCA ESTIVAL	ÉPOCA INVERNAL
*SARMIENTO A PINTURAS RUPESTRES/AMARGA	14:00	12:00	17:00	15:00
**PUENTE WEBER A LAGUNA VERDE	12:00	10:00	17:00	15:00
PLAYA GREY	16:00	14:00	19:00	17:00
***GUARDERÍA PINGO A CHORRILLO DE LOS SALMONES - MIRADOR ZAPATA		CERRADO		CERRADO
GUARDERÍA PINGO A MIRADOR FERRIER	13:00	11:00	17:00	15:00
MIRADOR CUERNOS	17:00	14:00	18:15	16:00
SALTO GRANDE	18:30	15:00	19:00	17:00
MIRADOR CÓNDOR	16,00	13:00	18,00	16:00

Los servicios señalados
son los que han
confirmado su
operación al interior
del Parque Nacional
Torres del Paine

SERVICIOS DISPONIBLES



HOTEL LAGO GREY



NAVEGACIÓN CHECKIN

HASTA 30 DE SEPTIEMBRE

MIÉRCOLES Y
SABADOS 10:00

DESDE 01-10/2024 HASTA 30-04-2025



ZARPES DIARIOS
09:00
12:00
15:00
18:00

VERTICE

- PAINE GRANDE
- GREY
- Refugio
- Camping
- Alimentación

CAMPING SERRANO/CAJA LOS ANDES



Inicio 01 de
Octubre 2024



www.parquetorresdelpaine.cl

Los servicios señalados
son los que han
confirmado su
operación al interior del
Parque Nacional Torres
del Paine

SERVICIOS DISPONIBLES



HOTEL EXPLORA



SERVICIO HOTELERÍA

OPERACIÓN NORMAL

CAFETERIA PINGO



Operativo desde el
01 de Septiembre
2024

CAMPING PEHOE/SODEXO



Operativo

- Almacen
- Camping

Por confirmar

- Restaurant



www.parquetorresdelpaine.cl

SERVICIOS DISPONIBLES



CATAMARÁN HIELOS PATAGONICOS

COMPRA TUS BOLETOS EN
www.catamaranpehoe.com/

SEPTIEMBRE Zarpe Pudeto
10:30 hrs -18:00 hrs



Zarpe Paine Grande
11:05hrs - 18:305hrs

OCTUBRE - Zarpe Pudeto
08:30-10:30-18:00
NOVIEMBRE Zarpe Paine Grande
09:05-11:05-18:35



DICIEMBRE- Zarpe Pudeto
08:30-10:30-16:15-
18:00
MARZO Zarpe Paine Grande
09:05-11:05-17:00-
18:35

BUSES REGULARES



BUSES BASE TORRES
Operación desde el mes de
Septiembre, mayor información en
www.basetorres.cl/

BUSES BUS SUR
Operación a partir de Septiembre,
mayor información en
www.bussur.com/torres-del-paine/



www.parquetorresdelpaine.cl



SERVICIOS DISPONIBLES



RESERVA LAS TORRES

- Centro de Bienvenida : 01 de Septiembre
- Camping Central : 15 de Septiembre
- Refugio y Camping Francés: 15 de Septiembre
- Hotel las Torres: 01 de Octubre

PARA MAYOR INFORMACIÓN VISITAR
WWW.LASTORRES.COM

RESERVA LAS TORRES

- Refugio Central: 01 de Octubre
- Refugio y Camping Cuernos: 01 de Octubre
- Refugio y Camping Chileno: 01 de Octubre
- Camping serón: 01 de Noviembre



OTROS SERVICIOS E INFORMACIONES
PODRÁN SER ACTUALIZADOS A MEDIDA QUE
AVANCE LA TEMPORADA



www.parquetorresdelpaine.cl

SERVICIOS DE NAVEGACIÓN EN KAYAK

PARQUE NACIONAL TORRES DEL PAINE

OPERADOR	LUGAR DEL SERVICIO
AGENCIA TUTRAVESÍA	Río Serrano y Grey
	CONTACTO: correo: reservas@tutradesia.com www.tutradesia.com Fono : +56 9 7764 7187
	Operación del servicio: Todo el año

OPERADOR	LUGAR DEL SERVICIO
AGENCIA ESPÍRITU PATAGONIA	Río Serrano y Grey
	CONTACTO: www.espiritupatagon.com Instagram: espiritu_patagon_kayak Fono : +56 9 79840285
	Operación del servicio: Todo el año

OPERADOR	LUGAR DEL SERVICIO
AGENCIA BIGFOOT	Río Serrano y Grey
	CONTACTO: Correo: info@bigfootpatagonia.com Fono : +56 61 2 414 611
	Operación del servicio: Todo el año

OPERADOR	LUGAR DEL SERVICIO
KAJAK SIN FRONTERAS	Río Serrano y Grey
	CONTACTO: www.kajaksinfronteras.cl Fono : +56 9 424 37 939
	Operación del servicio: Todo el año



OTRAS ACTIVIDADES

Pesca Deportiva en Río Serrano

La actividad correspondiente a la pesca deportiva se iniciará a contar del día 16 del mes de octubre hasta el día 14 del mes de Abril.



Escalada



Para realizar esta actividad se requiere de la correspondiente autorización, formato actualizado está disponible en la página Web del Parque www.parquetorresdelpaine.cl.

SI DESEA REALIZAR ALGUN TIPO DE ACTIVIDAD DIFERENTE YA SEA DE FILMACIÓN, INVESTIGACIÓN, DEPORTIVA U OTRA, VISITE LA SECCIÓN PERMISOS ESPECIALES DE LA PÁGINA OFICIAL DEL PARQUE NACIONAL

EVENTOS PROGRAMADOS

07 de Septiembre 2024

"Patagonia International Marathon"

Mayor información en
www.patagonianinternationalmarathon.com



21 de septiembre 2024

"Patagonia Running Festival"

Mayor información en :
www.patagoniarunningfestival.com/



09 noviembre 2024

"Patagonia Running" Corrida Familiar

Mayor información en :
www.mindep.cl/



LA REALIZACIÓN DE ÉSTOS EVENTOS PODRÍAN CAUSAR INCONVENIENTES EN EL TRANSITO O CORTES MOMENTÁNEOS EN LA RUTA. POR LO QUE RECOMENDAMOS REVISAR LA INFORMACIÓN SOBRE RECORRIDOS DE CADA EVENTO, EN LAS PAGINAS WEB SEÑALADAS

